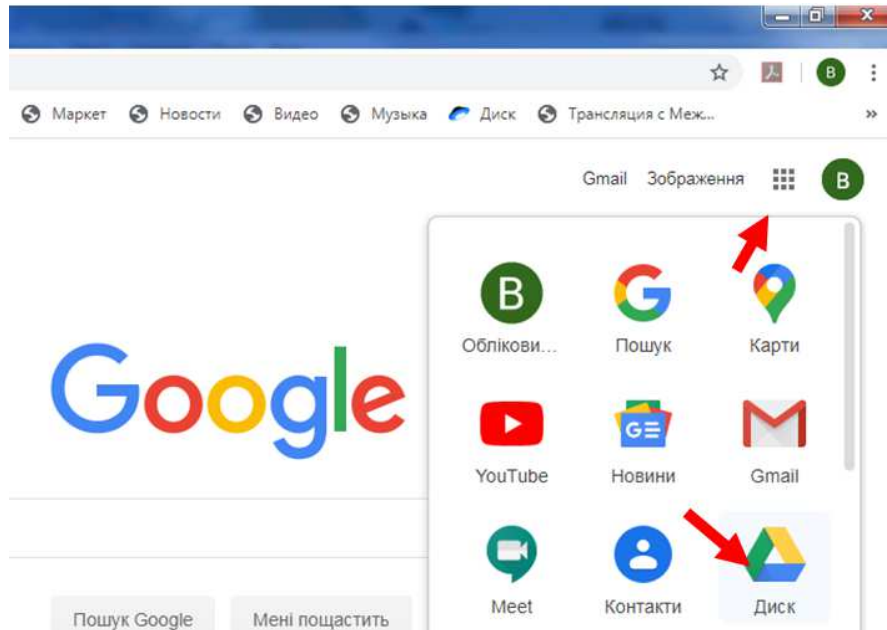
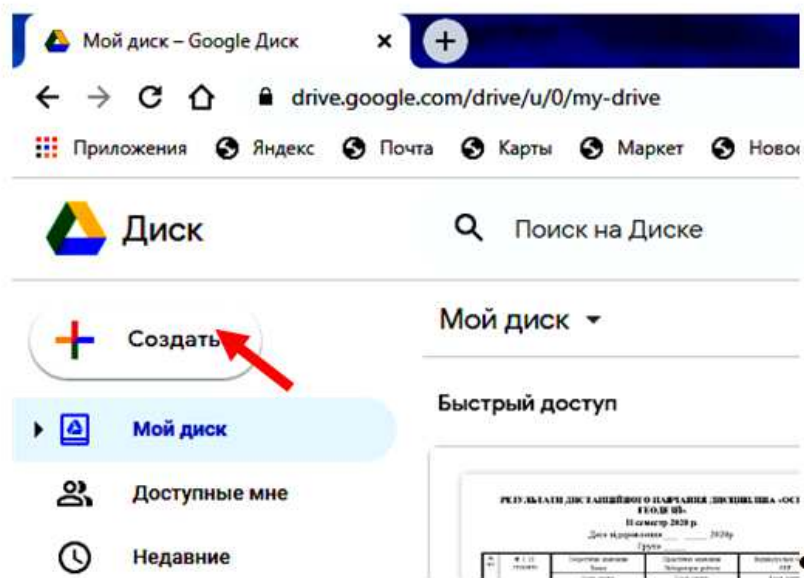


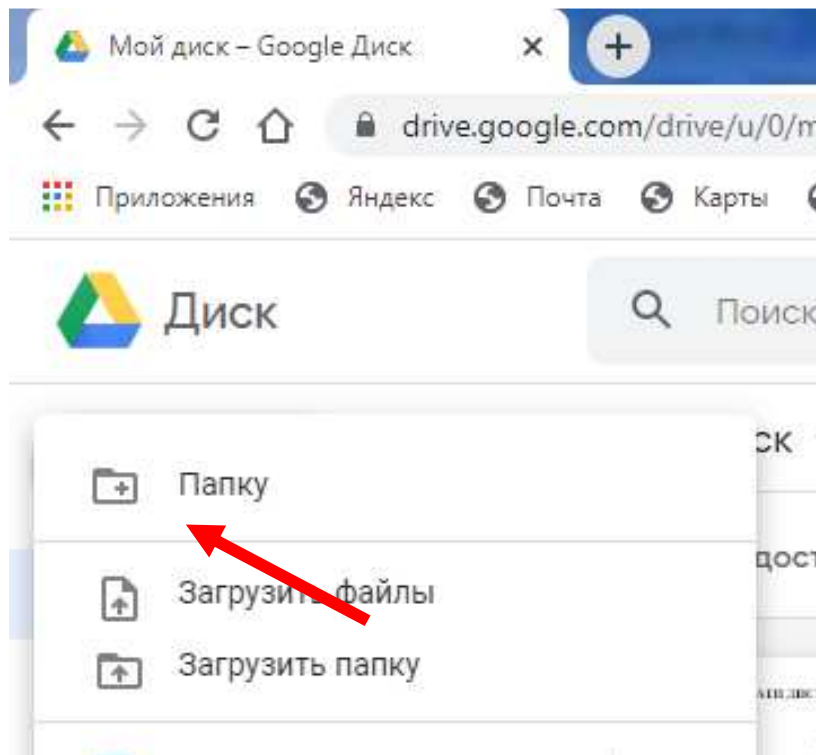
МЕТОДИКА ПРОВЕДЕННЯ ЕКЗАМЕНІВ З ГЕОДЕЗІЇ У СТУДЕНТІВ ПЕРШОГО КУРСУ АРХІТЕКТУРНОГО ФАКУЛЬТЕТУ

1. Скачати із сайту розділ «Внимание экзамен» бланк реєстраційної карти.
2. Осканувати (або сфотографувати) першу сторінку залікової книжки й помістити її на реєстраційну карту, додаток А.
3. Увійти в Гугл-Диск

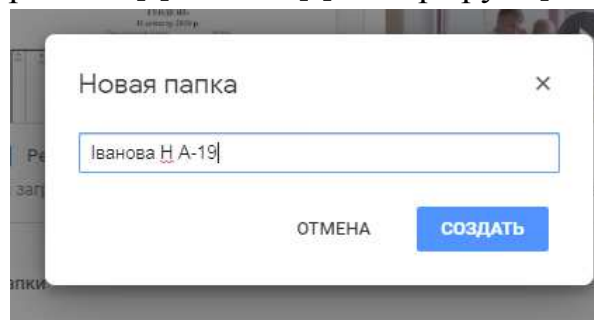


4. Створити папку на диску

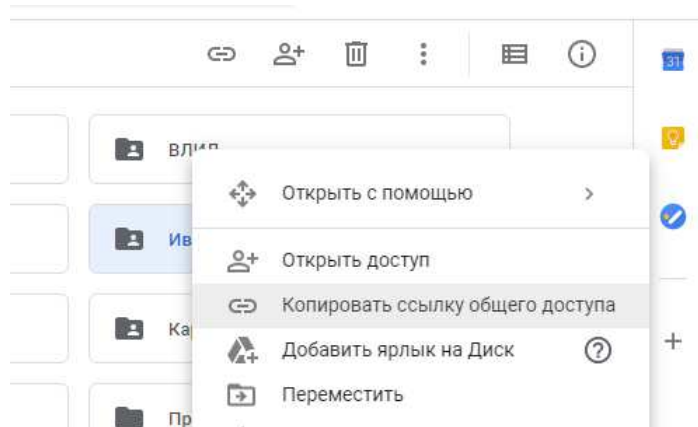




5. Дати назву папці [Прізвище] [Ініціали] [Номер групи]



6. Скачать адресу посилання загального доступу в буфер, записати її в реєстраційну карту й відкрити доступ до диска. Для чого навести курсор миші на створену папку, нажати ліву кнопку миші, вибрати пункт «Копіювати посилання загального доступу» і вставити з буфера в рядок 8 реєстраційної карти адресу загального доступу.




ЯК ВІДКРИТИ ДОСТУП ВИКЛАДАЧА ДО ВАШОЇ ПАПКИ НА ВАШІМ ДИСКУ

Вхід на свій Гугл диск

Наберіть у рядку пошуку пошукову фразу, наприклад «Вхід на Гугл диск» і далі натисніть мишкою на «*drive google.com*» і ви потрапите на сторінку вашого диска. Або ще

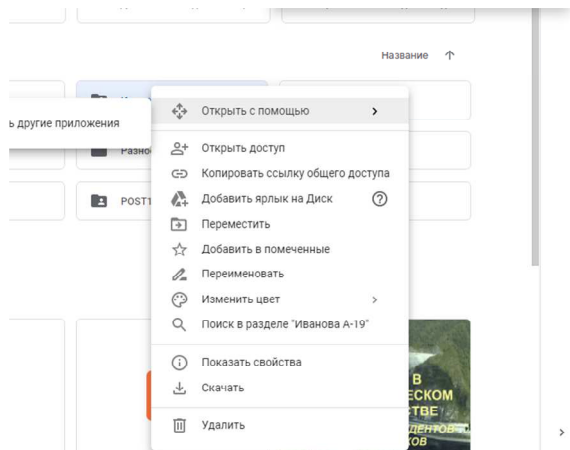
простіше. Уведіть в адресний рядок адресу диска «*drive.google.com*».

На браузерях Гугл є закладки з додатками.

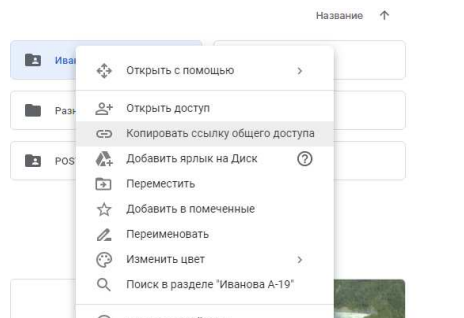


Відкриття доступу до папки зі звітними матеріалами викладачеві

Наводимо курсор мишки на задану папку й натискаємо праву кнопку. Виходить наступне меню:

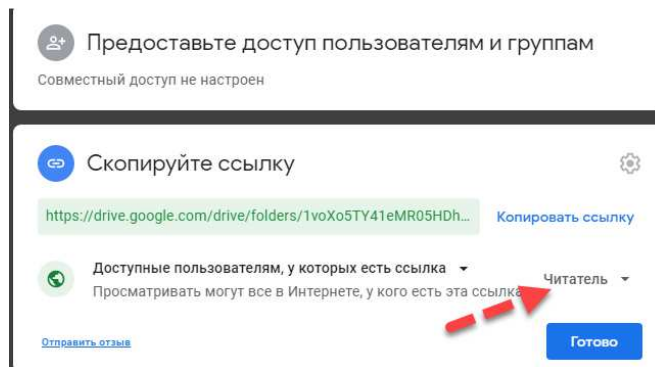


Вибираємо пункт «Копіювати посилання загального доступу»

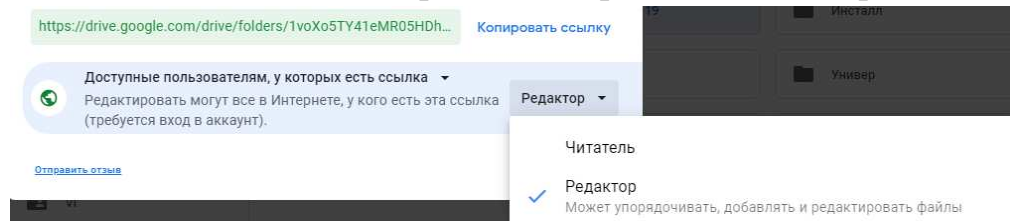


Через якийсь час на екрані виводиться вставка «Надайте доступ користувачам і групам».

У нижній частині вкладки буде виведене повідомлення «Читаю»:



Нажавши на покажчик переходите в режим «Редактор»



І тільки після цього копіюйте посилання загального доступу, це посилання введіть у вашу реєстраційну карту.

7. Заповнити в реєстраційній карті пункти 1-7, скопіювати її в створену папку.
8. Відіслати викладачеві по електронній пошті адресу доступу до реєстраційної карти. Адреса відсилання:

ighisi@i.ua

9. Переписати на диск наступні матеріали:

- а) реєстраційну карту;
- б) конспект лекцій;
- в) лабораторні роботи;
- г) розрахунково-графічні роботи;
- д) відомість дистанційного навчання.

Зразок заповненого диска наведений на диску (посилання).

Всі матеріали представляти у форматі *WORD (doc)*, у вигляді окремих файлів, скопіювавши на окремі аркуші фотографії сторінок матеріалу, лабораторні роботи, рішення завдань на картах можна зробити чисто у форматі *WORD (doc)*, з використовуючи фотографії ілюстрацій.

10. Іспити будуть проводитися у відповідність із розкладом, наведеним на сайті університету й на даному сайті в розділі «Іспити».
11. Підготується до іспитів, використовуючи методичні посібники, наведені на сайті, рекомендується також використовувати інформацію з інтернету.
12. Викладач доповнює свою частину карти на вашому диску.

ОРГАНІЗАЦІЯ ІСПИТУ

1. Під час іспиту у встановлений розкладом час студенти зв'язуються з викладачем, увійшовши по посиланню, рядок 10, реєстраційної карти, додаток А.
2. Викладач аналізує всі звітні матеріали студента, одержавши їх з вашого диску, і

повідомляє йому попередню оцінку. Якщо студент із цією оцінкою згодний, викладач записує цю оцінку в реєстраційній карті й проставляє її у відомість.

3. Якщо студент із цією оцінкою не згодний, він вибирає із запропонованих екзаменаційний квиток або комплект тестів, і по результатам відповіді, звітним матеріалам і, відповідям на питання, викладач остаточно формує оцінку, що також заноситься в карту й у відомість.
4. Тестування системи буде здійснюватися під час проведення консультацій, які передують іспитам або в робочому порядку.

УСПІХІВ. ЧАСУ ЗАЛИШИЛОСЯ НЕ БАГАТО.

Додаток А - Реєстраційна карта студента

РЕЄСТРАЦІЙНА КАРТА СТУДЕНТА для дистанційного НАВЧАННЯ

1 КУРСУ АРХІТЕКТУРНОГО ФАКУЛЬТЕТУ

Івановій Наталі Іванівни група А-19

Для

Форма № Н-2.02.1

ЗАЛІКОВА КНИЖКА СТУДЕНТА

Міністерство освіти та науки України
Бернатиївський національний університет будівництва та архітектури
(повне найменування навчального закладу вищої освіти)

ЗАЛІКОВА КНИЖКА № СТУДЕНТА



Прізвище, ім'я по батькові Іванова Наталя Іванівна

Напрям, спеціальність Будівництво, архітектура та містобудування

Факультет Архітектурний

Рівень вищої освіти/освітньо-кваліфікаційний рівень Бакалавр

Зарахований (а) на перший курс, наказ від "28" серпня 2019 року № 2154-19

Поновлений (а) (переведаний (а) на курс, наказ від " " 20 року №

Проректор з навчальної роботи Петренко А. А.
(підпис) (прізвище та ініціали)

Декан факультету Швабко В. В.
(підпис) (прізвище та ініціали)

1 вересня 2019 року
(підпис студента) (дата видачі залікової книжки)

1	Прізвище, ім'я, по батькові	Іванова Наталя Іванівна
2	№ групи	А-19
3	Курс	1
4	Факультет	Архітектурний
5	Дисципліна	Основи геодезії
6	Адреса електр. пошти студента	Natally@i.us
7	Телефон студента	0998 678 431
8	Адреса посилання на Гугл-Диск зі звітними матеріалами	https://drive.google.com/open?id=1voXo5TY61eMR05HDhpi5ATPXH_XLghCG
9*	Провідний викладач*	Доц. Петров
10*	Реквізити відео зв'язку *	Vhetroff Скайп
11*	Вид атестації*	Іспит
12*	Адреса електронної пошти для зв'язку з викладачем*	Vhetroff@i.us
13*	Телефон викладача	0675 896 951
14*	Результат атестації*	Відмінно (30 30 40)

Примітка. Пункти із зірочкою заповнює викладач